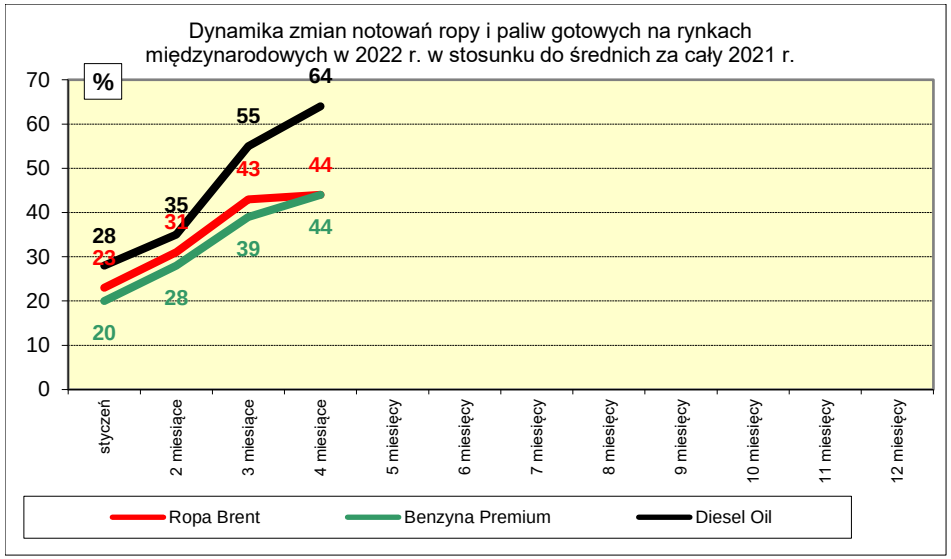
Dynamika zmian notowań ropy i paliw gotowych na rynkach międzynarodowych w 2022 r. w stosunku do średnich za cały 2021 r.
%
70
60
50
40
30
20
10
0
64
55
35
28
44
43
31
23
44
39
28
20
styczeń
2 miesiące
3 miesiące
4 miesiące
5 miesięcy
6 miesięcy
7 miesięcy
8 miesięcy
9 miesięcy
10 miesięcy
11 miesięcy
12 miesięcy
Ropa Brent
Benzyna Premium
Diesel Oil

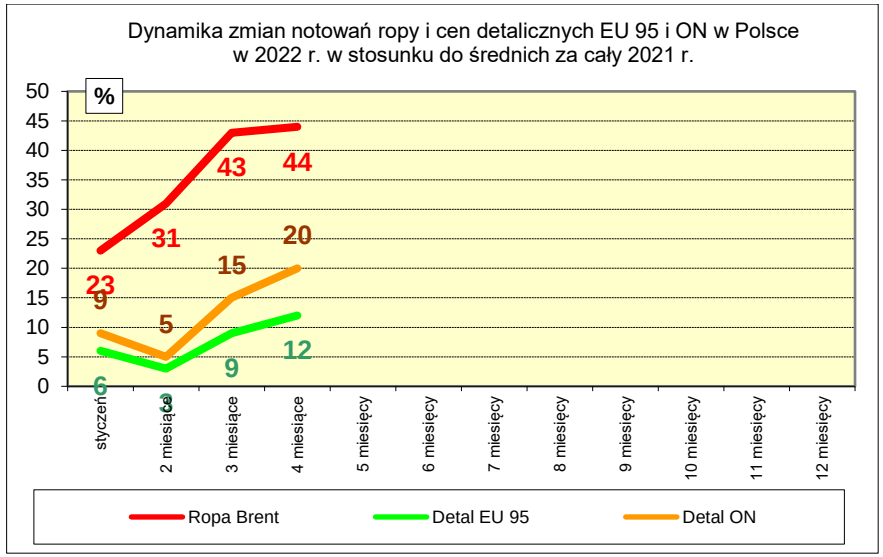
Dynamika zmian notowań ropy i cen detalicznych EU 95 i ON w Polsce w 2022 r. w stosunku do średnich za cały 2021 r.
%
50
45
40
35
30
25
20
15
10
5
0
43
44
31
20
15
23
9
5
12
9
6
styczeń
2 miesiące
3 miesiące
4 miesiące
5 miesięcy
6 miesięcy
7 miesięcy
8 miesięcy
9 miesięcy
10 miesięcy
11 miesięcy
12 miesięcy
Ropa Brent
Detal EU 95
Detal ON

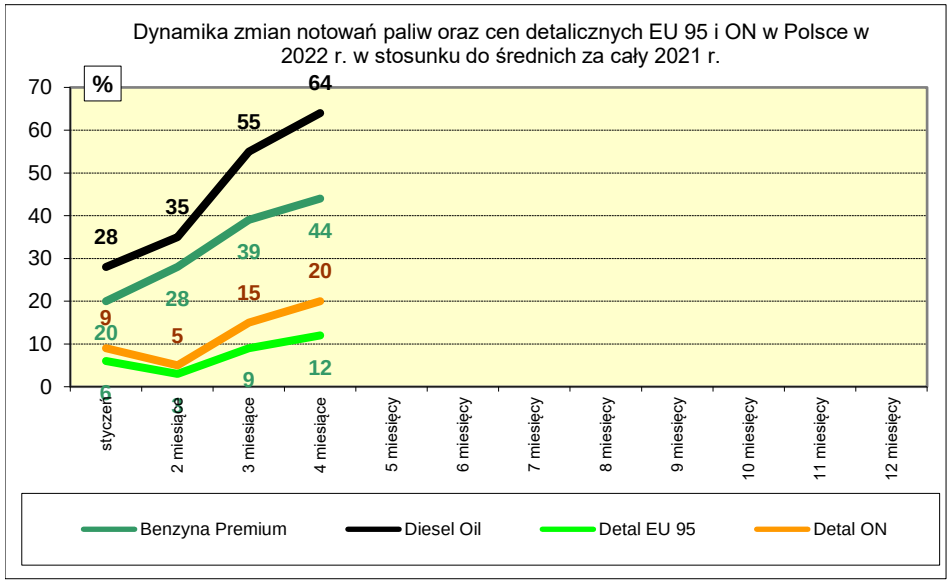
Dynamika zmian notowań paliw oraz cen detalicznych EU 95 i ON w Polsce w 2022 r. w stosunku do średnich za cały 2021 r.
%
70
60
50
40
30
20
10
0
64
55
35
28
44
39
28
20
20
15
9
5
12
9
6
styczeń
2 miesiące
3 miesiące
4 miesiące
5 miesięcy
6 miesięcy
7 miesięcy
8 miesięcy
9 miesięcy
10 miesięcy
11 miesięcy
12 miesięcy
Benzyna Premium
Diesel Oil
Detal EU 95
Detal ON

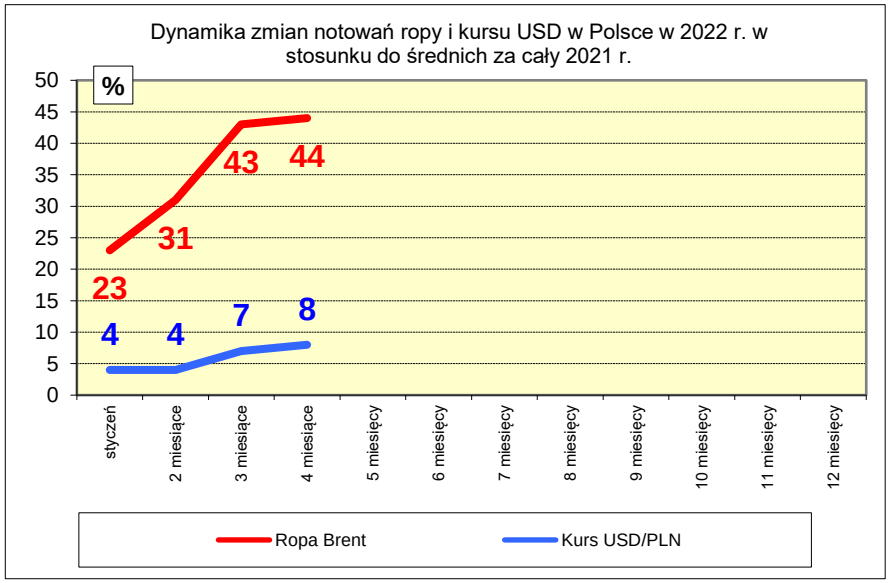
Dynamika zmian notowań ropy i kursu USD w Polsce w 2022 r. w stosunku do średnich za cały 2021 r.
%
50
45
40
35
30
25
20
15
10
5
0
43
44
31
23
4
4
7
8
styczeń
2 miesiące
3 miesiące
4 miesiące
5 miesięcy
6 miesięcy
7 miesięcy
8 miesięcy
9 miesięcy
10 miesięcy
11 miesięcy
12 miesięcy
Ropa Brent
Kurs USD/PLN